


WhatsApp



WhatsApp es una aplicación para celulares que permite enviar mensajes de texto, fotos, realizar "videollamadas" etc.


Conoce más...

Guía para hacer una "videollamada" por WhatsApp

Esta guía te
simplificará el uso
de esta herramienta,
ayudándote a
saber, paso a paso,
cómo hacer una
**videollamada en
WhatsApp.**



Abre la aplicación
de WhatsApp en tu celular.

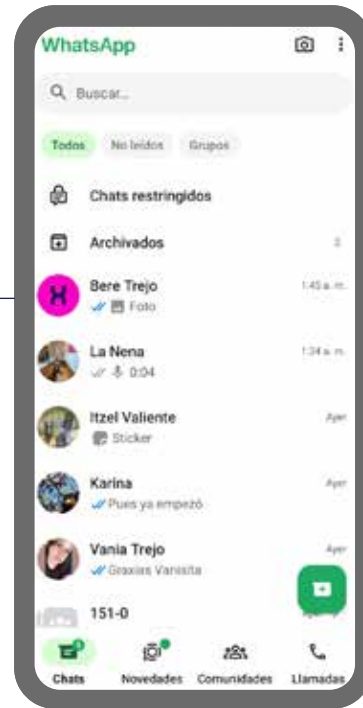


Notas:

This image shows a single sheet of white paper with horizontal blue ruling lines. The lines are evenly spaced and run across the width of the page. There are approximately 20 lines visible. The paper has a slight shadow on the right side, suggesting it's resting on a surface.

2


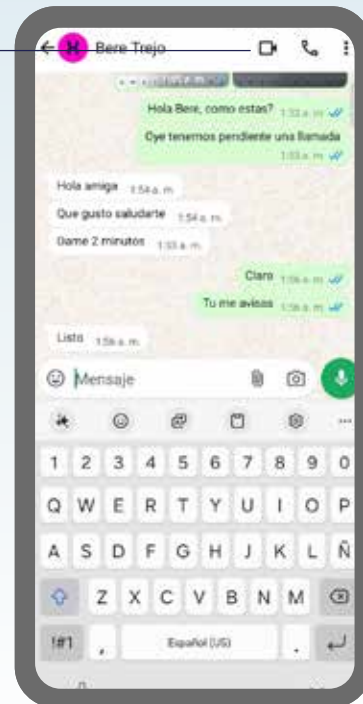
Ve a la pestaña de "Chats" o "Contactos" y elige a la persona con quien deseas hacer la videollamada.



Notas:

3

Abre el chat con esa persona y busca el ícono del teléfono en la esquina superior derecha; cuando lo encuentres, presiónalo.



Notas:

4

Una vez iniciada la videollamada, espera a que la otra persona acepte y se conecte. ¡Disfruta de tu videollamada en WhatsApp!



Notas:

[illegible]

**Siguiendo estos pasos,
podrás realizar una
videollamada fácilmente
con tus contactos
en WhatsApp.**

La presente guía es una referencia ilustrativa de la aplicación y sus funciones, la distribución, diseño y los botones pueden variar de acuerdo al modelo y marca del dispositivo. Recomendamos hacer los ajustes permitentes mediante el espacio de anotaciones.